


Приветствие

Давайте, друзья, улыбнёмся друг другу,
Улыбки подарим гостям

К уроку готовы?

Тогда — за работу!

Удачи желаю всем нам



Дорожные знаки



**ПРОВЕРКА
ДОМАШНЕГО
ЗАДАНИЯ**

Предупреждающие

знаки

Предупреждающие знаки




Отличительный признак:

белый треугольник
с красной каймой

Запрещающие

знаки

Запрещающие знаки





Отличительный признак:

**белые круги
с красной каймой**

Предписывающие

знаки

Предписывающие знаки



Отличительный признак:



**Синие круги
с белым рисунком**

Информационно-

указательные

знаки

Информационно-указательные знаки




Отличительный признак:

большинство - синий прямоугольник
или квадрат с рисунком

Знаки


сервиса

Знаки сервиса



Отличительный признак:

синий прямоугольник с
рисунком



Крокодил Гена и Чебурашка.



Опасные места



Цели урока

1. Узнаем, какие...
2. Будем учиться, избегать...
3. Определим правила поведения.

Цели урока

- 1. Узнаем, какие опасные места есть в доме и во дворе.**
- 2. Будем учиться, избегать опасные места.**
- 3. Определим правила поведения в опасных местах.**



**Что за чудо в нашем доме,
С улицы висит в проеме?
Из окна выходишь вон,
Попадаешь на**



**Нельзя свешиваться через перила,
устроить на балконе разные
подвижные игры.**



**Подпирает он окно,
Цветы ставим на него.**



**Не сиди и не лежи
на подоконнике,
не вставай на него.**





**Без шофера, без колес,
А домой меня привез?**




Перед тем как войти в лифт, посмотри под ноги, тут ли кабина.

Никогда не входи в лифт с незнакомым человеком. Не прыгай и не играй в кабине лифта, от этого лифт может остановиться.



Не пользуйся лифтом во время пожара, он может внезапно остановиться и наполниться удушающим дымом. При пожаре спускайся только по лестнице.






**Не играй на стройплощадках.
Глубокие ямы, бетонные
плиты, кирпичи, трубы,
различные строительные
материалы таят в себе
опасности.**



**Не заглядывай в
трансформаторную будку.
Там очень высокое
напряжение, оно может быть
смертельно опасно.**





**Будь осторожен в парке,
на пустыре, в лесу: не
ходи в такие места один.
Здесь тебя могут
подстеречь преступники.**



**Зима на крыши серые
Бросает семена —
Растит морковки белые
Под крышами она.**



**Когда зимой мороз и стужа,
Покрывают им и пруд, и лужа.**



**Без сопровождения
взрослых не выходи на лед.
Это опасно! Будь
осторожен на обледеневшем
тротуаре. С ледяной горки
не катайся на ногах!**

ПОДУМАЙ!





Безопасно ли гулять

по крышам?



Чем опасны



чердаки и подвалы?



Чем опасен
открытый люк на
тротуаре?



Всегда ли безопасны
качели во дворе?





Какие правила безопасности нарушили дети?





Опасные незнакомцы



Вывод:

Безопасности формула есть:

Надо видеть,


предвидеть, учесть.

По возможности – всё
избежать,

А где надо – на

помощь позвать!

Оцени



**Чтобы с вами не случилась беда –
помните о безопасности всегда!**



МОЛОДЦЫ!

Спасибо за работу!

